

# Secretaría de Hacienda de Antioquia

Adriana María Hernández Gil  
Secretaria

28 de diciembre de 2017



# NORMATIVIDAD



GOBERNACIÓN DE ANTIOQUIA



PIENSA EN GRANDE

# CONTEXTO NORMATIVO

Por disposición de:

Ley 1474 de 2011, Artículo 78.

Ley 1757. Título IV, Capítulo I. Artículos 48 a 57.

Manual Único de Rendición de Cuentas. Departamento Administrativo de la Función Pública.



GOBERNACIÓN DE ANTIOQUIA



PIENSA EN GRANDE

# ESTRATEGIAS



RENDICIÓN  
DE CUENTAS

GOBERNACIÓN DE ANTIOQUIA



PIENSA EN GRANDE

# ESTRATEGIAS QUE PERMITIERON MEJORAR LA GESTIÓN FINANCIERA

## Control a las Rentas Ilícitas

- Combatir la evasión
- Mejorar la fiscalización
- Cooperación con organismos de seguridad

## Acciones administrativas

- Austeridad en el gasto (impresiones, fotocopias, entre otros)
- Plazas vacantes
- Control a horas extras, viáticos, combustible
- Cultura tributaria

## Actualización normativa

- Estatuto de Rentas
- Estatuto de Presupuesto
- Comité: Financiero, sostenibilidad contable
- Implementación NICSP

## Control y seguimiento a ejecución presupuestal

- Incremento en los ingresos y disminución en los gastos

## Gestión Financiera

## Fortalecer la hacienda pública

- Planifica las finanzas mediante el Marco Fiscal
- Seguimiento a la ejecución del presupuesto
- Re perfilamiento de la deuda
- Calendario tributario – alivio
- Cobro coactivo y fiscalización
- Saneamiento contable



RENDICIÓN  
DE CUENTAS

GOBERNACIÓN DE ANTIOQUIA



PIENSA EN GRANDE

# RESULTADOS



RENDICIÓN  
DE CUENTAS

GOBERNACIÓN DE ANTIOQUIA



PIENSA EN GRANDE

# Posición Histórica de Antioquia En el Índice de Desempeño Fiscal



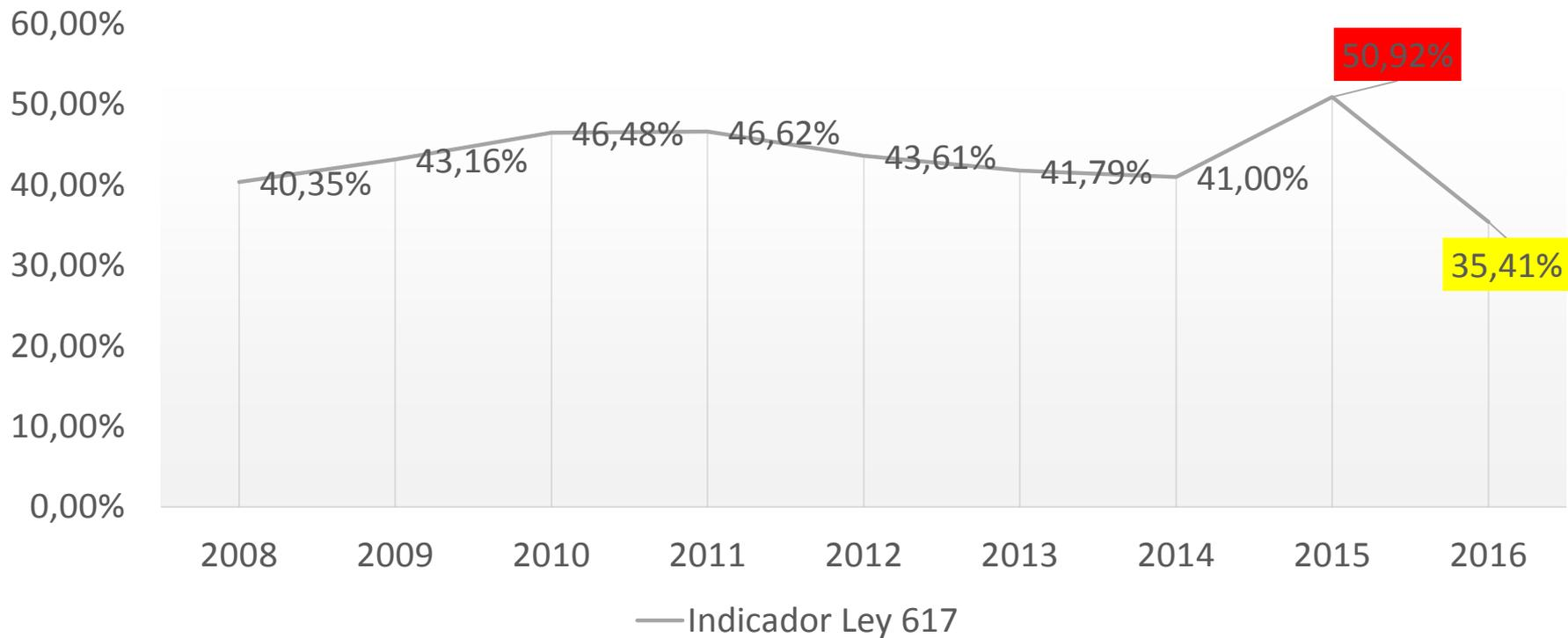
RENDICIÓN  
DE CUENTAS

GOBERNACIÓN DE ANTIOQUIA



PIENSA EN GRANDE

# EVOLUCIÓN HISTÓRICA DEL INDICADOR LEY 617



RENDICIÓN  
DE CUENTAS

GOBERNACIÓN DE ANTIOQUIA



PIENSA EN GRANDE

# FITCH, EVALÚA FAVORABLEMENTE EL COMPORTAMIENTO OBSERVADO AL CIERRE DE 2016.

La firma internacional de calificación Fitch Ratings mejoró la calificación AAA de perspectiva negativa a estable.

The logo for Fitch Ratings, with "Fitch" in red and "Ratings" in black, set against a white background.

# FISCALIZACIÓN

RENTA	VISITAS REALIZADAS
Impuesto al Consumo	185
Contribución Especial	16
Estampillas Pro Hospital, Pro Desarrollo, Adulto Mayor y PCJIC	16
Impuesto de Registro y Estampilla Pro Desarrollo	27
Sobretasa Gasolina	9
Impuesto Degüello	24
<b>TOTALES</b>	<b>277</b>



RENDICIÓN  
DE CUENTAS

GOBERNACIÓN DE ANTIOQUIA



PIENSA EN GRANDE

# APREHENSIÓN DE LICOR ADULTERADO

MES	UNIDADES	V/R COMERCIAL
ENE	389	\$ 3'890.000,00
FEB	4.905	\$49'050.000,00
MAR	5.049	\$50'490.000,00
ABR	3.388	\$32'230.000,00
MAY	1.040	\$11'918.137,00
JUN	1.567	\$67'399.750,00
JUL	3.216	\$31'845.800,00
AGO	3.446	\$49'045.700,00
SEP	557	\$18'169.000,00
OCT	360	\$ 12'172.500,00
NOV	477	\$ 9'761.000,00
DIC	808	\$ 16'160.000,00
TOTAL	25.202	\$352'131.887,00




# APREHENSIÓN DE LICOR DE CONTRABANDO

MES	UNIDADES	V/R COMERCIAL
ENE	308	\$ 15'400.000,00
FEB	785	\$ 39'250.000,00
MAR	1383	\$ 69'150.000,00
ABR	5743	\$ 236.950.000,00
MAY	302	\$ 12'556.958,00
JUN	1.074	\$ 142'973.900'00
JUL	316	\$ 17'105.500,00
AGO	750	\$ 28'674.000,00
SEP	231	\$ 27'237.600,00
OCT	830	\$ 10'929.000,00
NOV	164	\$ 3'796.000,00
DIC	1144	\$ 57'200.000,00
TOTAL	13.036	\$ 661'994.158,00



Cantidad de Licor Incautado




RENDICIÓN  
DE CUENTAS

GOBERNACIÓN DE ANTIOQUIA



PIENSA EN GRANDE

# ESTADÍSTICAS RESULTADOS POLFA - RENTAS



ADULTERADO

CIGARRILLOS

CONTRABANDO

■ ADULTERADO ■ CIGARRILLOS ■ CONTRABANDO

Elemento	Unidad	Precio aproximado en el mercado
Falsificación o alteración	6.000	\$ 63'116.000
Cigarrillo total	1'255.927	\$ 398'480.203
Ipoconsumo	46.033	\$ 299'157.916
total	1'307.960	\$ 760'754.119



RENDICIÓN  
DE CUENTAS

GOBERNACIÓN DE ANTIOQUIA




PIENSA EN GRANDE

# APREHENSIÓN DE CIGARRILLOS

MES	CANT CAJETILLAS CIGA.	V/R COMERCIAL
ENE	00	\$ 0,00
FEB	571	\$ 1'142.000,00
MAR	3160	\$ 6'320.000,00
ABR	10486	\$20'972.000,00
MAY	273	\$ 546.000,00
JUN	114	\$ 203.500,00
JUL	4.923	\$ 8'076.400,00
AGO	3.552	\$ 14'234.000,00
SEP	313	\$ 971.000,00
OCT	0	0
NOV	287	1'037.000,00
DIC	1.089	\$2'178.000,00
TOTAL	25.128	\$ 55'679.900,00



Cantidad de Cajetilla-Cigarrillos



RENDICIÓN DE CUENTAS

GOBERNACIÓN DE ANTIOQUIA



PIENSA EN GRANDE

# VISITAS A ESTABLECIMIENTOS COMERCIALES

MES	VISITAS
ENE	04
FEB	29
MAR	36
ABR	45
MAY	119
JUN	462
JUL	389
AGO	397
SEP	223
OCT	177
NOV	142
DIC	80
TOTAL	2.103



Cantidad de Visitas



RENDICIÓN  
DE CUENTAS

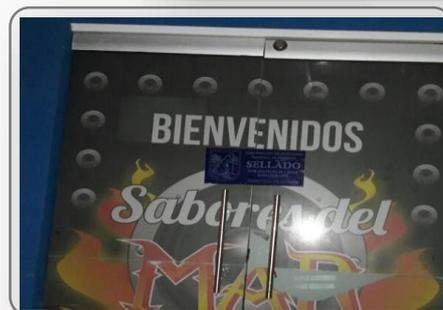
GOBERNACIÓN DE ANTIOQUIA



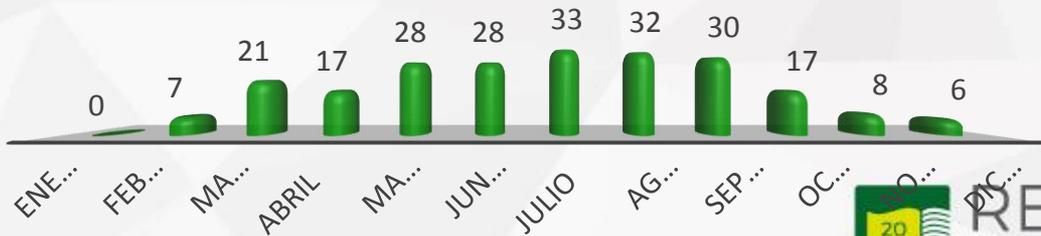
PIENSA EN GRANDE

# CIERRE DE ESTABLECIMIENTOS

MES	CIERRES
ENE	00
FEB	07
MAR	21
ABR	17
MAY	28
JUN	28
JUL	33
AGO	32
SEP	30
OCT	17
NOV	8
DIC	6
TOTAL	227



Cantidad de Cierres



RENDICIÓN DE CUENTAS

GOBERNACIÓN DE ANTIOQUIA



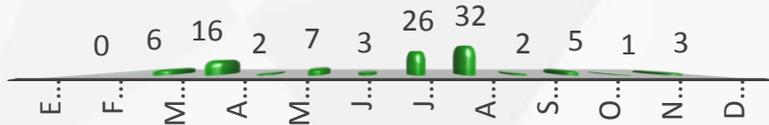
PIENSA EN GRANDE

# CAPTURAS POR DEFRAUDACIÓN A LAS RENTAS DEPARTAMENTALES

MES	CAPTURAS
ENE	00
FEB	06
MAR	16
ABR	02
MAY	07
JUN	03
JUL	26
AGO	32
SEP	2
OCT	5
NOV	1
DIC	3
TOTAL	103



Cantidad de capturas



RENDICIÓN  
DE CUENTAS

GOBERNACIÓN DE ANTIOQUIA



PIENSA EN GRANDE

# CONTROL AL DEGUELLO DE GANADO

MES	OPERATIVOS DE INSPECCIÓN	CANTIDAD DE CARNE INCAUTADA EN KILOS	VALOR COMERCIAL
JULIO	21	1.000	\$ 9.230.000
AGOSTO	29	3.862	\$35'082.000
SEPTIEMBRE	7	14.000	\$210.000.000
OCTUBRE	0	0	\$0
NOVIEMBRE	0	0	\$0
DICIEMBRE	12	0	\$0
TOTAL	69	18.862	\$ 254'312..000



CANTIDAD DE CARNE INCAUTADA EN KILOS



# COMERCIALIZACIÓN DE HIDROCARBUROS

MES	OPERATIVO DE INSPECCIÓN	CANTIDAD DE GASOLINA INCAUTADA EN GALONES	CANTIDAD DE ACPM INCAUTADA EN GALONES	VALOR COMERCIAL
JULIO	14	735	1.300	\$16'119.200
AGOSTO	34	0	400	\$ 3'200.000
SEPTIEMBRE	45	0	0	0
OCTUBRE	7	0	0	0
NOVIEMBRE	0	0	0	0
DICIEMBRE	12	0	0	0
TOTAL	112	735	1.700	\$19'319.200



## OPERATIVOS DE INSPECCIÓN



RENDICIÓN  
DE CUENTAS

GOBERNACIÓN DE ANTIOQUIA



PIENSA EN GRANDE

# JUEGOS DE SUERTE Y AZAR

MES	OPERATIVOS DE INSPECCIÓN	CANTIDAD BOLETAS	CANTIDAD CHANCE	TOTAL VALOR COMERCIAL	CAPTURAS
JULIO	10	5	0	\$ 0	0
AGOSTO	21	1.388	76	\$15'977.700	8
SEPTIEMBRE	99	11.364	159	\$ 46'629.400	42
OCTUBRE	8	59	168	\$ 857.000	0
NOVIEMBRE	0	0	0	\$0	0
DICIEMBRE	4	618	600	\$2'927.800	2
<b>TOTAL</b>	<b>142</b>	<b>13.434</b>	<b>1.003</b>	<b>\$66'391.900</b>	<b>52</b>

## OPERATIVOS DE INSPECCION



**RENDICIÓN DE CUENTAS**

GOBERNACIÓN DE ANTIOQUIA



**PIENSA EN GRANDE**

# CAPTURAS POR JUEGOS DE SUERTE Y AZAR

FECHA	MUNICIPIO	NUMERO DE CAPTURAS	FECHA	MUNICIPIO	NUMERO DE CAPTURAS
12/08/2017	MARINILLA	4	20/09/2017	LA PINTADA	4
15/08/2017	MEDELLIN	1	22/09/2017	TARSO	3
16/08/2017	MEDELLIN	1	23/09/2017	JERICO	1
18/08/2017	LA CEJA	1	24/09/2017	ANDES - JARDIN	9 - 4
25/08/2017	TURBO	1	25/09/2017	BETANIA – CIUDAD BOLIVAR	2 - 7
15/09/2017	ITAGUI	7	26/06/2017	CONCORDIA	3
19/09/2017	TAMESIS - VALPARAISO	1 - 1	07/12/2017	ENVIGADO	2

## CAPTURAS POR MES



RENDICIÓN  
DE CUENTAS

GOBERNACIÓN DE ANTIOQUIA



PIENSA EN GRANDE

# CAPACITACIONES Y SENSIBILIZACIONES

MES	NUMERO CAPACITACIONES	A QUIEN SE DICTARON
MAYO	2	Instituciones educativas y grupo tercera edad
JUNIO	3	Alcaldías Municipales, Instituciones educativas, universidades, grupos de la tercera edad, Comerciantes, policía, Bomberos
JULIO	6	Alcaldías Municipales, Instituciones educativas, universidades, grupos de la tercera edad, Comerciantes, policía, Bomberos
AGOSTO	7	Alcaldías Municipales, Instituciones educativas, universidades, grupos de la tercera edad, Comerciantes, policía, Bomberos
SEPTIEMBRE	4	Alcaldías Municipales, Instituciones educativas, universidades, grupos de la tercera edad, Comerciantes, policía, Bomberos
OCTUBRE	9	Alcaldías Municipales, Instituciones educativas, universidades, grupos de la tercera edad, Comerciantes, policía, Bomberos
NOVIEMBRE	2	Alcaldías Municipales, Instituciones educativas, universidades, grupos de la tercera edad, Comerciantes, policía, Bomberos
DICIEMBRE	4	Alcaldías Municipales, Instituciones educativas, universidades, grupos de la tercera edad, Comerciantes, policía, Bomberos
TOTAL	37	



Personas impactadas: 3032

# IMPACTO ECONÓMICO DE LA DEFRAUDACIÓN

**\$ 2.470'583.164**



RENDICIÓN  
DE CUENTAS

GOBERNACIÓN DE ANTIOQUIA



PIENSA EN GRANDE

# GESTIÓN PRESUPUESTAL



RENDICIÓN  
DE CUENTAS

GOBERNACIÓN DE ANTIOQUIA



PIENSA EN GRANDE

# EJECUCIÓN PRESUPUESTAL DE INGRESOS

Concepto	Presupuesto		% de Partic.	Ejecutado Diciembre 2017		Ejecutado Diciembre 2016	
	Inicial	Actual		\$	%	\$	%
Ingresos Corrientes	3.336.325	3.441.777	77%	2.831.025	82%	3.309.347	103%
Tributarios	1.280.292	1.328.513	30%	1.234.367	93%	1.306.256	105%
No tributarios	2.056.033	2.113.263	47%	1.596.658	76%	2.003.091	101%
Ingresos de Capital	215.925	1.009.054	23%	901.459	89%	559.408	68%
<b>Total Ingresos</b>	<b>3.552.250</b>	<b>4.450.831</b>	<b>100%</b>	<b>3.732.485</b>	<b>84%</b>	<b>3.868.755</b>	<b>96%</b>

Cifras en millones de pesos



GOBERNACIÓN DE ANTIOQUIA



PIENSA EN GRANDE

# INGRESOS TRIBUTARIOS

Ingresos Tributarios	Presupuesto	Ejecutado	Diciembre 2017	Ejecutado	Diciembre
	Actual	\$	%	\$	2016
Vehículos	194.839	208.160	107%	171.744	95%
Ganadores de sorteos	5.420	5.053	93%	8.688	134%
Ganadores de Loterías	2.500	3.542	142%	3.891	249%
Registro	167.173	172.094	103%	167.186	103%
Ipoconsumo de licores, vinos, aperitivos y similares	246.505	287.952	117%	251.212	102%
Iva Licores	115.519	36.377	31%	119.935	100%
Impuesto al consumo cerveza	216.988	199.072	92%	219.123	108%
Ipoconsumo Cerveza - Salud	40.528	53.968	133%	47.354	124%
Ipoconsumo de cigarrillos y tabaco	176.361	114.946	65%	134.556	105%
Degüello de ganado	17.061	11.669	68%	13.953	87%
Sobretasa a la gasolina	81.178	74.062	91%	83.006	108%
Estampillas	49.209	58.594	119%	67.565	137%
Contribución sobre contratos de obras públicas	15.233	8.879	58%	18.043	126%
<b>Totales</b>	<b>1.328.513</b>	<b>1.234.367</b>	<b>93%</b>	<b>1.306.256</b>	<b>105%</b>

Cifras en millones de pesos



**RENDICIÓN  
DE CUENTAS**

GOBERNACIÓN DE ANTIOQUIA



**PIENSA EN GRANDE**

# GASTOS POR AGREGADO

Concepto	Presupuesto	Ejecutado a Diciembre 2017		Ejecución Diciembre 2016	
	Actual	(\$)	%	(\$)	%
Funcionamiento	1.079.599	842.923	78%	934.286	85%
Deuda	328.690	248.473	76%	274.793	82%
Inversión	3.042.542	2.550.777	84%	2.289.672	88%
<b>Total General</b>	<b>4.450.831</b>	<b>3.642.173</b>	<b>82%</b>	<b>3.498.750</b>	<b>86%</b>

Cifras en millones de pesos



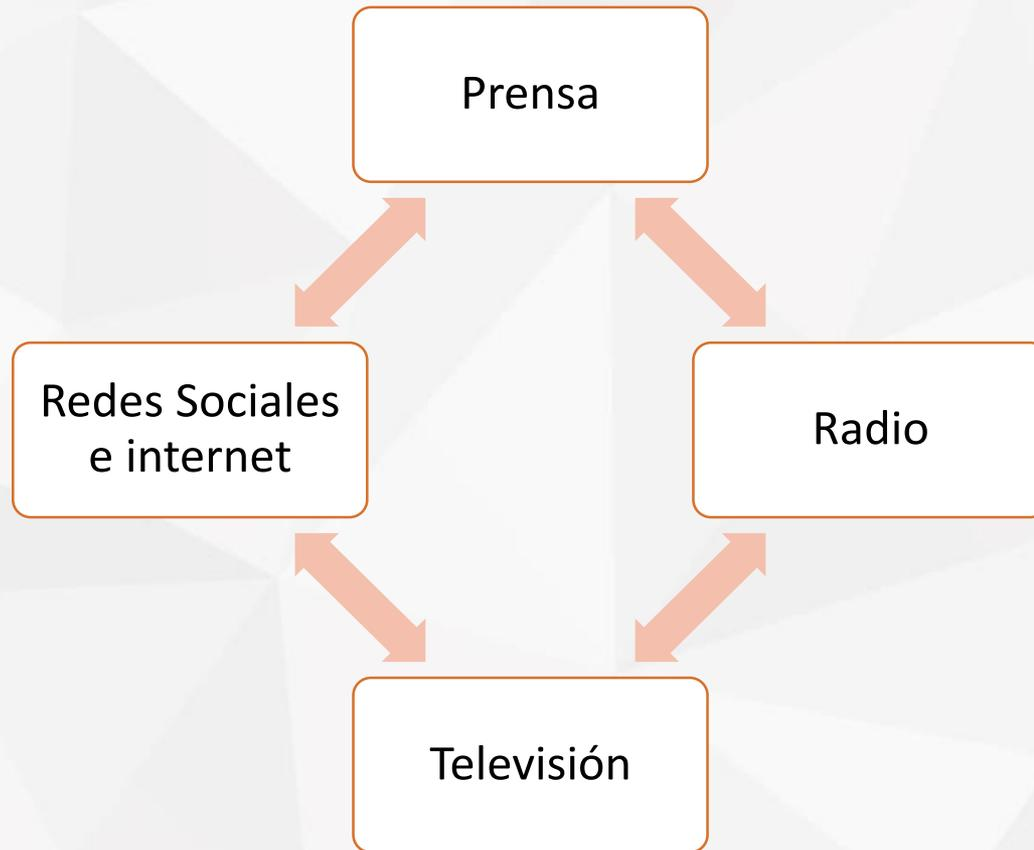
RENDICIÓN  
DE CUENTAS

GOBERNACIÓN DE ANTIOQUIA



PIENSA EN GRANDE

# GESTIÓN DE DIVULGACIÓN



RENDICIÓN  
DE CUENTAS

GOBERNACIÓN DE ANTIOQUIA



PIENSA EN GRANDE

# ¡GRACIAS!



GOBERNACIÓN DE ANTIOQUIA



PIENSA EN GRANDE